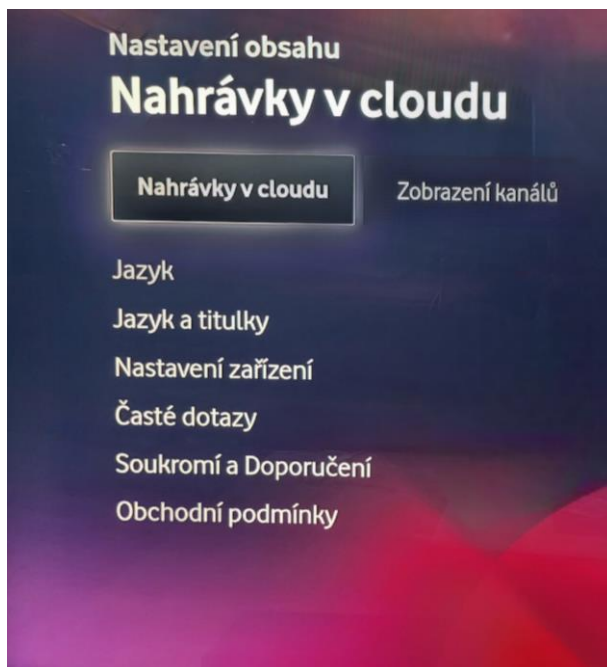
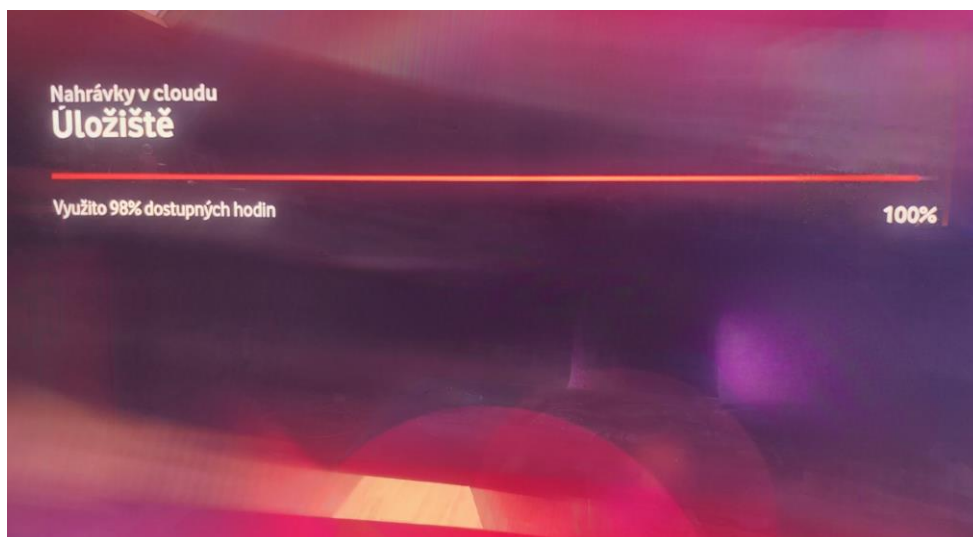


Nastavení Icloud uložiště nahrávek, skrytí kanálu a všeobecné informace

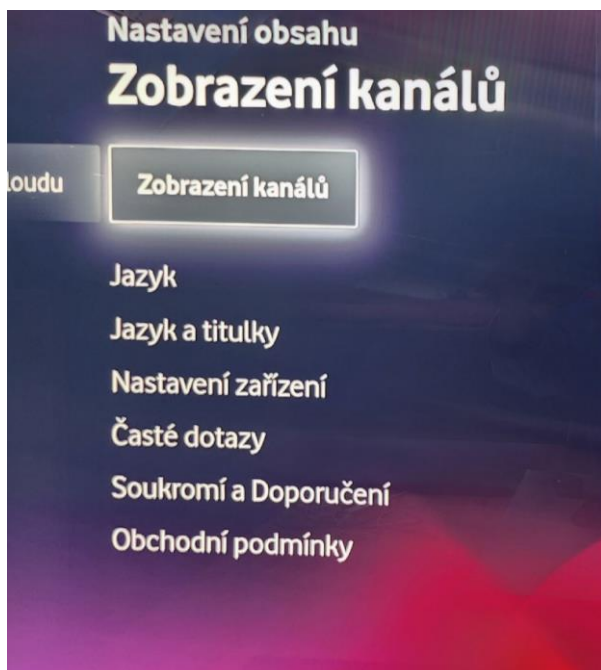
- Další v pořadí užitečná funkce je zobrazení „**Nahrávky v Cloudu**“.



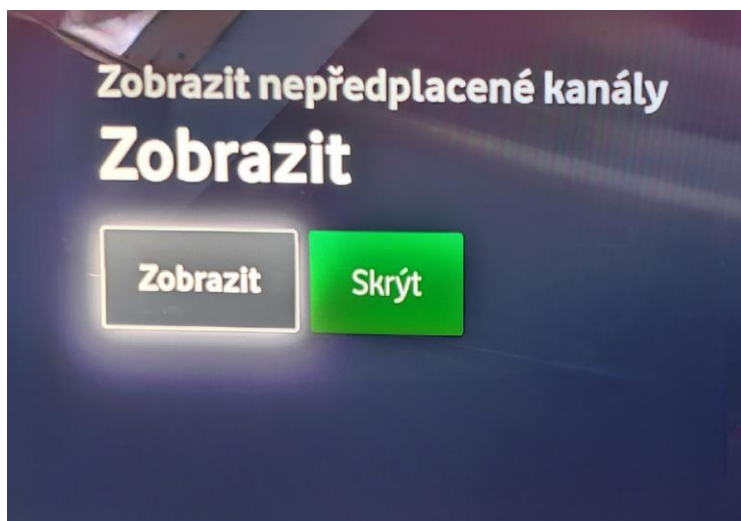
- Po rozkliknutí je vidět kolik je prozatím vyčerpáno místa na úložišti nahrávek.
- Pokud by dosáhla kapacita 100% a nahráli byste i tak další pořad, smaže se automaticky Vaše nejstarší nahrávka aby uvolnila místo pro novou.



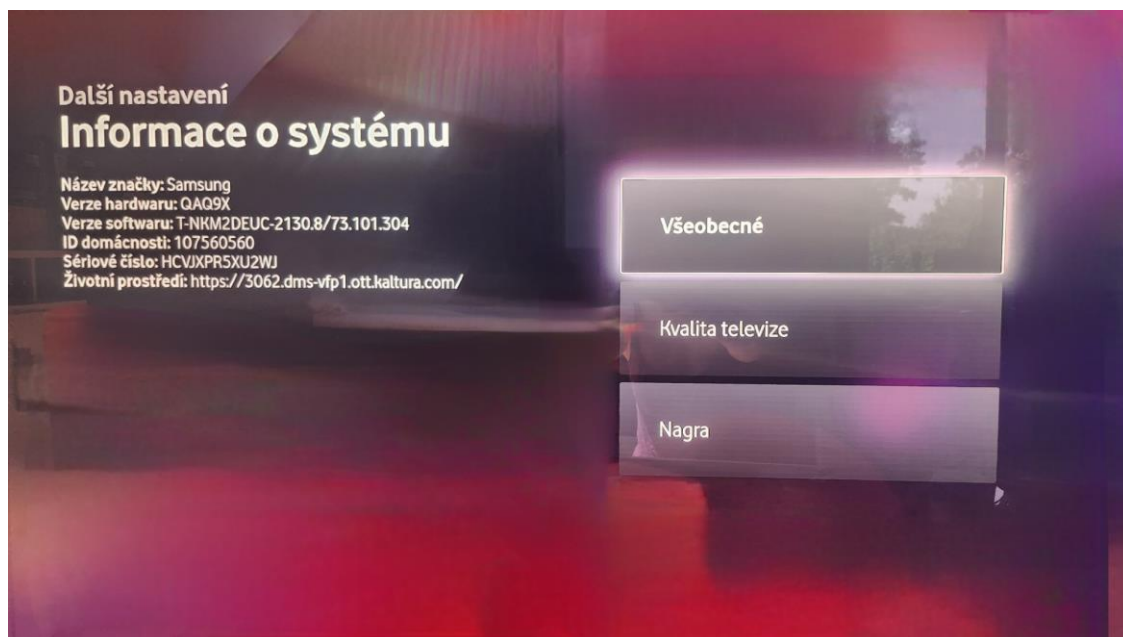
-
- Když se vrátíte z nahrávek v Cloudu o krok zpět a poskočíte šipkou doprava dostanete možnost „**Zobrazení kanálů**“.



- Zobrazení kanálů slouží pro možné skrytí kanálů které nemáte předplacené.
- Jakmile je skryjete, nebudou se Vám plést při listování programy.



- Další v pořadí jsou nastavení „**Jazyka a titulků**“.
- Zde je možnost nastavení Anglického jazyka.
- Následuje „**Nastavení zařízení**“ kde najdete informace k Vodafone TV.



- Poslední užitečnou volbou kterou v nastavení najdete je „**Vodafone TV**“.
- Najdete zde některé užitečné dotazy v rámci služby Vodafone TV a odpovědi na ně.

